



Navodila

Lunaris in EdiCenter2

Kratka navodila

KAZALO VSEBINE

1. UPORABA LUNARIS APLIKACIJE V POVEZAVI S SISTEMOM EC2.....	3
2. IZDELAVA VHODNE DISPOZICIJE	5
2.1. PRILOGE IN DOI.....	8
3. IZDELAVA IZHODNE DISPOZICIJE	10
4. STRIP/STUFF.....	15
4.1. Naročilo za delo.....	15
4.2. DOST.....	16
4.3. DDD STRIP/STUFF.....	17
5. SPECIALNE DOSATVE (DOSG, DOSV, DOSC) IN GENSETI (DOFA, DOEA).....	19
5. KRATKA NAVODILA O SPREMEMBAH PRI SPREJEMU IN ZAVRNTVAH DISPOZICIJI.....	22
5.1. Nov pregled Pregled KT.....	23

1. UPORABA LUNARIS APLIKACIJE V POVEZAVI S SISTEMOM

EC2

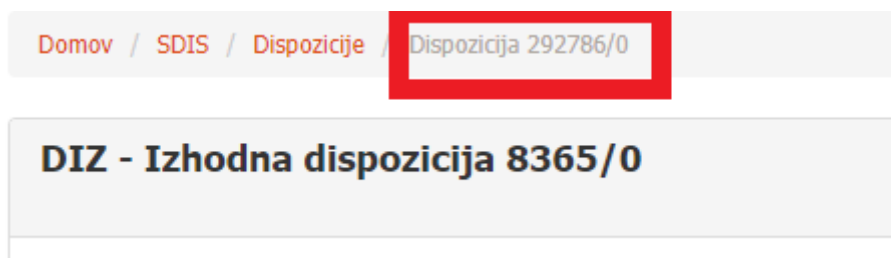
Uporaba aplikacije Lunarisa in špeditersko delo nima bistvenih sprememb ampak se kljub temu le-te na določenih točkah pojavijo.

Špediterji ne boste več prejeli dispozicije BZ samodejno, kot jo prejmete danes, ampak boste podatke morali poiskati v sistemu EC2 in jih prenesti v Lunarisa.

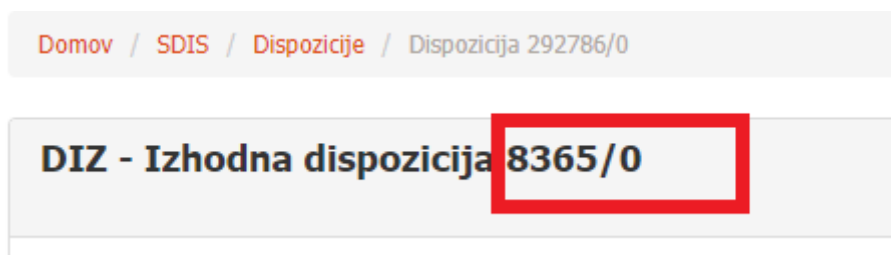
Za organizacijsko enoto KT lahko v aplikaciji Lunarisa za izdelavo dispozicije izbirate med tremi tipi – DIZ (izhodna), DVH (vhodna), DDD (dispozicija za dodatna dela).

OPIS POJMOV:

Interna številka naročnika – Številka service requesta po kateri se obravnava v sistemu EC2. Na podlagi te številke se lahko tudi uvozi kontejnerje v sistem VBS. V aplikaciji Lunarisa je prikazana na vrhu dispozicije in na seznamu dispozicij ter Pregled KT (podatek INT.):



EC2 Reference – Referenca service requesta v sistemu Edi Center2. Ta zamenja staro Luško številko. V aplikaciji Lunarisa je vidna na vrhu dispozicije in seznamu dispozicij (podatek Luška št.):



TOS Number (Tos številka) – Tos številka po kateri se kontejner obravnava na kontejnerskem terminalu. Vsak kontejner ima lahko svojo različno TOS številko. V sistemu Lunarisa je vidna na posamezni vrstici kontejnerja in Pregled KT (podatek TOS Order):

Vrstice (1) Navodila									
Št. vrstice	Kontejner	Velikost	Tip	Višina	Tara	Stat. vrstice	TOS Order	Tip prevoza	Oznaka prevoza
2	DFSU5521214	20	DRY	86	3.800,00	COM	8721563	K	KAMION
Kontejner DFSU5521214						Status vrstice	COM - Zaključen		
Tara 3800						TOS Order	8721563		
Tip prevoza K - Kamion						Napaka - koda			
Oznaka prevoza KAMION						Napaka - vsebina			

IZDELAVA DISPOZICIJE

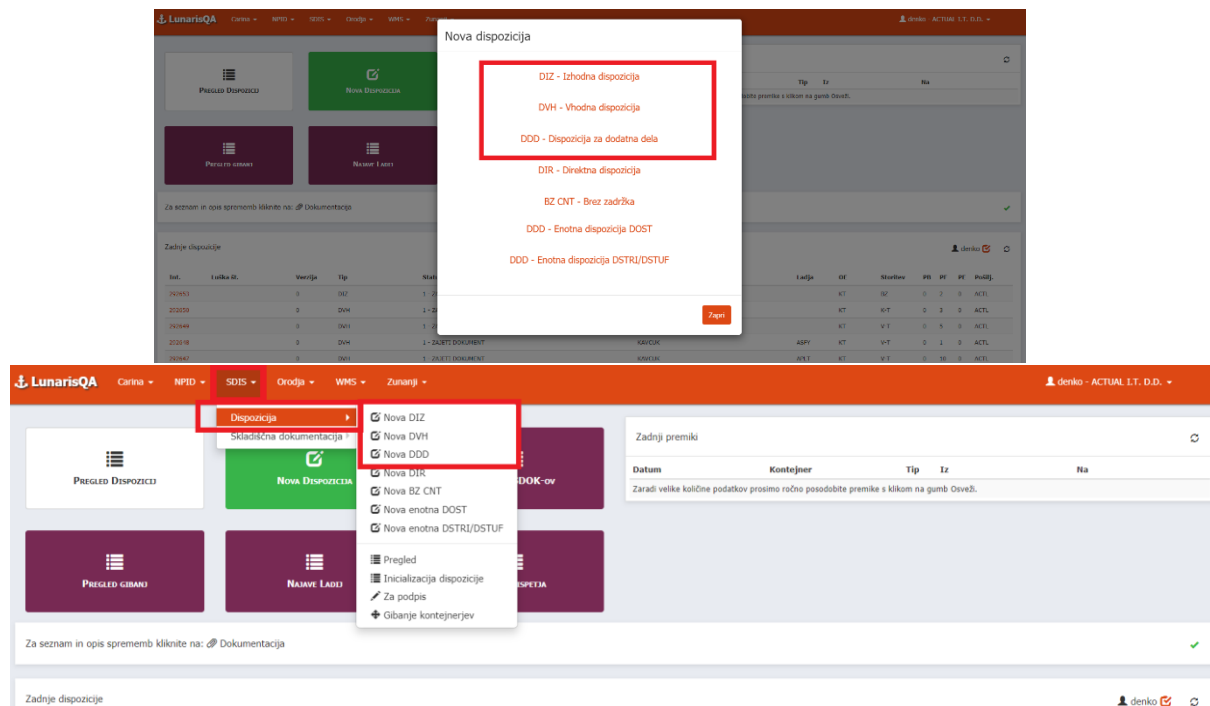
1. Za izdelavo nove dispozicije lahko na začetnem prikazu izberete Nova dispozicija, ter nato izberete tip dispozicije, katero želite izdelati.

ALI

2. V drop-downu SDIS -> Dispozicija, izberete katero dispozicijo želite izdelati.

ALI

3. Dispozicijo kreirate s funkcijo UPORABI ter prenesete podatke iz uporabljene dispozicije



2. IZDELAVA VHODNE DISPOZICIJE

1. V aplikaciji Lunaris izdelate glavo dispozicije z vsemi obveznimi podatki.
 - a. Osnovna storitev mora biti v skladu s tipom dispozicije (K-T, V-T, EN-T)
2. V glavi dispozicije vnesete obvezne podatke:
 - i. Blago
 - ii. Izvajalec (KT)
 - iii. Skladišče (KT)
 - iv. Oznaka
 - v. Iz + Za + Via (se jih upošteva za vse zabojnike razen, če je na pošiljki določeno drugače. Podatek ni obvezen, v kolikor se jih ne vpiše, se uporabi privzeta vrednost SIKOP)
 - vi. Storitev (V-T, K-T, EN-T)
 - vii. Dodatne storitve (v kolikor jih naročate)
 - viii. Ladja (obvezna za polne CNT)
 - ix. Ticanje (obvezna za polne CNT)
 - x. Plačnik (obvezen podatek ampak se ne preverja)
 - xi. Plačilo (obvezen podatek ampak se ne preverja)
 - xii. Agent CNT (obvezen podatek ampak se ne preverja)
3. Ko vnesete potrebne podatke, glavo dispozicije tudi shranite.

The screenshot shows the 'DVH - Vhodna dispozicija' form in the LunarisQA application. The form is divided into several sections: Blago (Goods), Izvajalec (Carrier), Skladišče (Warehouse), Oznaka (Label), Iz (Origin), Za (Destination), Via (Route), Storitev (Service), Dod. storitev (Additional service), Veza DIS (DIS connection), Ladja (Ship), Ticanje (Ticking), Plačnik (Payer), Plačilo (Payment), Št. pogodbe (No. of contracts), Agent CNT, Zavarovanje (Insurance), Referent (Referent), Telefon (Phone), and Poz. mapa (Pos. map). The form is currently in 'Status: NOV' (New) state. A red box highlights the 'Shrani' (Save) button in the top right corner.

4. Dodate pošiljko polnih kontejnerjih (zavihek F/CNT) ali pošiljko praznih (zavihek E/CNT) z gumbom + Dodaj.
5. Na pošiljki polnih kontejnerjev vnesete obvezne podatke, ki so enaki kakor danes:
 - i. Naziv blaga
 - ii. Nakladnica (Ni obvezna. V kolikor se jo vpiše so kakršnikoli **posebni znaki ali ločila prepovedani**, saj bo dispozicijo kasneje zavrnilo!)
 - iii. Booking (**Posebni znaki ali ločila so prepovedana**, saj bo dispozicijo kasneje zavrnilo)
 - iv. Lastnik CNT.
 - v. Trans. Pak.
 - vi. Količina
 - vii. Teža
 - viii. Smer blaga
 - ix. Lastnik

- x. Iz + Za + Via (V kolikor so si v glavi dispozicije in pošiljki različne se upošteva te s pošiljke. Podatek ni obvezen, v kolikor se jih ne vpiše, se uporabi privzeta vrednost SIKOP)
- xi. Temp. sklad. (Temperatura na pošiljki se vpiše na vse kontejnerje, ki so na vrsticah, razen, če ima posamezen kontejner na vrstici vpisan svojo temperaturo)
- xii. IMDG + UN.NO. + p.g.

6. V naslednjem koraku dodate vrstice s klikom na gumb +Dodaj.
7. Vnesete obvezne podatke na vrsticah enako kakor danes:
 - i. Kontejner
 - ii. Velikost
 - iii. Tip
 - iv. Višina
 - v. Tara
 - vi. Št. plombe
 - vii. Trans. Pak.
 - viii. Bruto [kg]
 - ix. Volumen [m3] (ni obvezno)
 - x. Temp. frigo (Temperatura kontejnerja se upošteva na vrstici, v kolikor je nima se upošteva tista na pošiljki.)
- b. Vnesete toliko vrstic, kolikor je je kontejnerjev.

LunarisQA Carina NPID SDIS Orodja WMS Zunanji denko - ACTUAL I.T. D.D.

Vrstice (1) DOI (0) Navodila

+ Dodaj

Št. vrstice	Kontejner	Plomba	Velikost	Tip	Višina	Zbirni	Stat. vrstice	TOS Order	Količina	Pak.	Teža	Lastn.m.	VGM	Temp.
	ABCU1234567	PL1234	20	DRY	86	<input type="checkbox"/>			12	PC	150,00		2.250,00	

Kontejner: ABCU1234567 Zbirni: ☐

Markacija:

Velikost: 20 - 20' Kontejner nominalne dolžine

Transp. pak.: 12 PC - Kolieta

Tip: DRY - Dry box Kontejner za splošno upo

Bruto [kg]: 150,00

Višina: 86 - 8'6" unit

LASH.M. [kg]:

Tara: 2100

VGM [kg]: 2.250,00

Št. plombe: PL1234

Volumen [m3]: 0

Skladišče vračila: ...

Trg. pak.: 0 ...

Št. prodaje:

Temp. frigo:

Status vrstice: ...

Tip prevoza: K - Kamion KAMION

TOS Order:

Napaka - koda:

Napaka - vsebina:

Navodila:

8. Na pošiljki praznih kontejnerjev vnesete obvezne podatke, ki so enaki kakor danes:
- Število naročenih CNT
 - Tip,
 - Velikost
 - Višina
 - Booking (Ni obvezen podatek. V kolikor podatek vpišete so **posebni znaki ali ločila prepovedana**, saj bo dispozicijo kasneje zavrnilo)
 - Lastnik CNT.
 - Iz + Za + Via (V kolikor so si v glavi dispozicije in pošiljke različne se upošteva te s pošiljke. Podatek ni obvezen, v kolikor se jih ne vpiše se uporabi privzeta vrednost SIKOP)
 - Temp. [°C] (Za kontejnerje s temperaturo)

Informacije PB (0) F/CHT (0) **E/CNT (1)** DOI (0) Priloge (0) Navodila Komentarji Luke (0) Spremembe (0) Napake

Dodaj naročila za ... **+ Dodaj**

Št. pol.	Booking	Ladjar	Kol.	Vel.	Tip	Viš.	Iz	Za	Via
			0						

Število naročenih CNT: 0

Tip: ...

Velikost: ...

Višina: ...

Booking:

Lastnik CNT: ...

Skladišče: ...

Nar. za delo: Pošlji naz. za delo Plan

Iz: ...

Za: ...

Via: ...

Čisti: ☐

Temp. [°C]:

Nepoškodovani: ☐

Ventilacija:

Rezervirani za ladjarja: ☐

Vlaga [%]:

Serija z oznako:

Vrstice (0) Navodila

Vitani več **+ Dodaj**

Št. vrstice	Kontejner	Velikost	Tip	Višina	Tara	Stat. vrstice	TOS Order	Tip prevoza	Oznaka prevoza

< 1 >

9. V naslednjem koraku dodate vrstice s klikom na gumb +Dodaj.

10. Vnesete obvezne podatke na vrsticah enako kakor danes:

- Kontejner
- Tara
- Tip prevoza (ni obvezen)
- Oznaka prevoza (ni obvezna)

b. Vnesete toliko vrstic, kolikor je je kontejnerjev.

2.1. PRILOGE IN DOI

11. V primeru polnih pošilk je potrebno **na podlagi izbrane smeri** tudi dodati primeren DOI in Priloge, ki so skladne s pravili, katera se niso spreminjala.

12. Ko so izpolnjeni vsi potrebni podatki na dispoziciji, je le-to potrebno tudi poslati.

LunarisQA

Carina • NPID • SDIS • Orodja • WMS • Zunanji •

denko - ACTUAL I.T. D.D. •

Domov / SDIS / Dispozicije / Dispozicija 292654/0

DVH - Vhodna dispozicija 292654/0

Status: ZAJETI DOKUMENT

Shrani

Pošlji

Uvozi

Uporabi

Blago

RAZNO

Izvajalec

KT - Kontejnerski terminal

Skladišče

KT - Blok za CNT

Oznaka

KT01 - SKLAD.BLOK 100

Iz

SI - SLOVENIJA

SDXOP - KOPER

Za

SI - SLOVENIJA

SDXOP - KOPER

Via

SI - SLOVENIJA

SDXOP - KOPER

Storitev

K-T - KAMION - TERMINAL

Dod. storitev

...

Dod. storitev

...

Dod. storitev

...

Dod. storitev

...

Vera DIS

0

Ladja

DDD - FIKTIVNA LADJA

Ticanje

1000 - 12.12.2007 0:00

Plaćnik

ACTL - ACTUAL I.T. D.D.

Plaćilo

TAR - TARIFA LUŠKIH STORITEV

Št. pogodbe

0

Agent CNT

ACTL - ACTUAL I.T. D.D.

Zavarovanje

☐

Referent

denko

Telefon

05 66227000

Poz. mapa

Informacije

PB (0)

F/CNT (1)

E/CNT (0)

DOI (1)

Priloge (2)

Navodila

Komentari Luke (0)

Spremembe (0)

Napake

Kopiraj

+ Dodaj

	Št. poš.	Nakladnica	Booking	Smer	Blago	Kol.	Ozn. Pak.	Teža [kg]	
1	1		TEST1234	I	RAZNO	12	PC	150,00	

<

>

1

<

>

3. IZDELAVA IZHODNE DISPOZICIJE

1. V aplikaciji Lunaris izdelate glavo dispozicije in glavo shranite
 - a. Osnovna storitev mora bit v skladu s tipom dispozicije (**T-K, T-V, T-L, T-EN**)
2. V glavi dispozicije vnesete obvezne podatke:
 - i. Blago
 - ii. Izvajalec (KT)
 - iii. Skladišče (KT)
 - iv. Oznaka
 - v. Iz + Za + Via (se jih upošteva za vse zabojnike razen, če je na pošiljki določeno drugače. Podatek ni obvezen, v kolikor se jih ne vpiše, se po defaultu smatra za vse tri SIKOP)
 - vi. Storitev (**T-K, T-V, T-L, T-EN**)
 - vii. Dodatne storitve (v kolikor jih naročate)
 - viii. Ladja (obvezna za ladijski izhod)
 - ix. Ticanje (obvezna za ladijski izhod)
 - x. Plačnik (obvezen podatek ampak se ne preverja)
 - xi. Plačilo (obvezen podatek ampak se ne preverja)
 - xii. Agent CNT (obvezen podatek ampak se ne preverja)

DIZ - Izhodna dispozicija
Status: NOV

Blago: []
Izvajalec: []
Skladišče: []
Oznaka: []
Iz: []
Za: []
Via: []
Storitev: []
Dod. storitev: []
Dod. storitev: []
Dod. storitev: []
Dod. storitev: []
Veza DIS: [0] [Pošli iz dost.]
Ladja: []
Ticanje: []
Plačnik: ACTL - ACTUAL I.T. D.D.
Plačilo: []
Št. pogodb: 0
Agent CNT: []
Zavarovanje: []
Referent: denko
Telefon: 05 66227000
Poz. mapa: []

Informacije PB (0) F/CNT (0) E/CNT (0) DOT (0) Priloge (0) Navodila Komentarji Luke (0) Spremembe (0) Realizacija Napake

Kopiraj + Dodaj

3. Dodate pošiljko polnih kontejnerjih (zavihek F/CNT) ali pošiljko praznih (zavihek E/CNT) z gumbom + Dodaj.
4. Na pošiljki polnih kontejnerjev se nahaja novi gumb z imenom »EC2«, ki služi priklicu podatkov o kontejnerju iz sistema EdiCenter2.

DIZ - Izhodna dispozicija 292653/0
Status: ZAJETI DOKUMENT

Blago: razno
Izvajalec: KT - kontejnerski terminal
Skladišče: KT - Blok za CNT
Oznaka: KT01 - SKLAD.BLOK 100
Iz: []
Za: []
Via: []
Storitev: T-K - TERMINAL-KAMION
Dod. storitev: []
Dod. storitev: []
Dod. storitev: []
Dod. storitev: []
Veza DIS: 0
Ladja: []
Ticanje: []
Plačnik: ACTL - ACTUAL I.T. D.D.
Plačilo: TAR - TARIFA LUŠKIH STORITEV
Št. pogodb: 0
Agent CNT: ACTL - ACTUAL I.T. D.D.
Zavarovanje: []
Referent: denko
Telefon: 05 66227000
Poz. mapa: []

Informacije PB (0) F/CNT (0) E/CNT (0) DOT (0) Priloge (0) Navodila Komentarji Luke (0) Spremembe (0) Realizacija Napake

Kopiraj EC2 + Dodaj

Št. poš.	Nakladnica	Booking	Smer	Blago	Kol.	Ozn. Pak.	Teža [kg]
----------	------------	---------	------	-------	------	-----------	-----------

< 1 >

5. Klik na gumb EC2 vam odpre novo pogovorno okno:

Uvoz podatkov iz sistema EC za predajo polnih CNT

Številka CNT Release Order Line

Dodaj CNT

Številka CNT Release Order Ladjar

6. Podatki **Številka CNT**, **Release Order** (PIN) in **Line**, morajo biti vneseni, da lahko prenesete podatke o kontejnerjih. Vpišete lahko enega ali pa več nizov podatkov. Vnos podatkov potrdite z gumbom Dodaj CNT. Ko končate vnos kontejnerjev, potrdite prenos z gumbom Potrdi.
- a. Omogočen je tudi masovni uvoz podatkov s klikom na gumb Uvozi XLS.

XLS predloga

	A	B	C
1	MSKU3135197	DNKN014943	CMA
2	UACU3969817	DNKN054874	CMA
3	MRKU7125723	DNKN094365	CMA

Relea

Uvoz podatkov iz sistema EC za predajo polnih CNT

Številka CNT Release Order Line

Številka CNT	Release Order	Ladjar	
MRKU8427585	260354	...	<input type="button" value="✕"/>
MRKU8490401	684819	...	<input type="button" value="✕"/>
MRKU7556700	365892	...	<input type="button" value="✕"/>

Obvezni pogoji za uspešen priklic podatkov:

- Kontejner mora imeti aktiven obisk v EdiCentru2
- Prihod kontejnerja mora biti ladijski
- Kontejner mora biti poln
- PIN oz. Release Order mora obstajati in pripadati dotičnemu kontejnerju
- Kombinacija Kontejner + Pin + Line mora biti pravilna

V kolikor katerikoli od zgornjih pogojev ni izpolnjen, bo sistem vrnil odgovor z napako in prenos ne bo uspešno izveden.

7. Po končanem prenosu, se podatki prekopirajo v pošiljke in vrstice dispozicije, kot, da bi dispozicijo prejeli s strani LK.

DIZ - Izhodna dispozicija 292653/0
Status: ZAJETI DOKUMENT

Shrani Pošlji Uvozi Uporabi

Blago: razno
Izvajalec: KT - Kontejnerski terminal
Skladišče: KT - Blok za CNT
Oznaka: KT01 - SKLAD.BLOK 100

Storitev: T-K - TERMINAL-KAMION
Dod. storitev: ---
Dod. storitev: ---
Dod. storitev: ---
Dod. storitev: ---
Veza DIS: 0
Ladja: ---
Ticanje: ---

Plačnik: ACTL - ACTUAL I.T. D.D.
Plačilo: TAR - TARIFA LUŠKIH STORITEV
Št. pogodbe: 0
Agent CNT: ACTL - ACTUAL I.T. D.D.
Zavarovanje: ☐
Referent: denko
Telefon: 05 66227000
Poz. mapa: ---

Informacije PB (0) F/CNT (2) E/CNT (0) DOI (0) Priloge (0) Navodila Komentarji Luke (0) Spremembe (0) Realizacija Napake

Št. poš.	Nakladnica	Booking	Smer	Blago	Kol.	Ozn. Pak.	Teža [kg]
1	1KT001400		T	MINERALS	1	PC	0,00
2	1KT003176		T	COFFEE, NON-ROASTED, NON-FROZE	2	PC	0,00

Kopiraj EC2 Dodaj

8. Stanje kontejnerja, ali ima samo potrjen order ali ima tudi izveden vhodni premik, lahko spremljate na posameznih vrstici kontejnerja s pomočjo dveh check-boxov:
- VSIN – dobi kljukico, ko ima kontejner potrjen order za ladijski vhod
 - Discharged – dobi kljukico, ko ima kontejner izveden vhodni premik

VSIN ☐

Discharged ☐

9. Obvezno morate preveriti in po potrebi popravite podatke o blagu, količini, teži in vpisati potrebne priloge ter DOI (enako, kakor danes).

Informacije PB (0) F/CNT (1) E/CNT (0) DOI (0) Priloge (0) Navodila Komentarji Luke (0) Spremembe (0) Realizacija Napake

Št. poš.	Nakladnica	Booking	Smer	Blago	Kol.	Ozn. Pak.	Teža [kg]
1	MISSING		T	MISSING	1	PC	1.000,00

Naziv blaga: MISSING
Nakladnica: MISSING
Booking: ---
Markacija: ---
Lastnik CNT: OMA - COMPANIE MARITIME
Transp. pak.: PC - Koleta
Teža: 1.000,00
Trg. pak.: ---
Smer blaga: T - Transit
Ex Ladja: ---
Skladišče vračila: ---

SBE: 0
DVH: 0
VCP: VCP - Vhodna carins... 215006044P0012008 15.02.2021
Iz: CN - KITAJSKA
Za: SI - SLOVENIJA
Via: SI - SLOVENIJA
Skladišče: ---
Temp. sklad.: 0
IMDG razred: ---
Sklad. odstave: ---
Nar. za delo: ---
Oznaka: ---
Ozn. Pak.: CNHSH - Shekou
SIKOP - KOPER
SIKOP - KOPER

EC2 Odrin

Poslji nar. za delo Plan

Vrstice (1) DOI (0) Navodila

10. V kolikor delate izhodno dispozicijo za kontejner, ki je prišel po kopnem, podatkov ne morete prenest s pomočjo gumba EC2. Te je potrebno vpisati ročno oziroma jih lahko prenesete s funkcijo Uporabi iz druge dispozicije.

Na pošiljki polnih kontejnerjev vnesete obvezne podatke, ki so enaki kakor danes:

- i. Naziv blaga
- ii. Nakladnica (Ni obvezna. V kolikor se jo vpiše so kakršnikoli **posebni znaki ali ločila prepovedani**, saj bo dispozicijo kasneje zavrnilo!)
- iii. Booking (**Posebni znaki ali ločila so prepovedana**, saj bo dispozicijo kasneje zavrnilo)
- iv. Lastnik CNT.
- v. Trans. Pak.
- vi. Količina
- vii. Teža
- viii. Smer blaga
- ix. Lastnik
- x. Iz + Za + Via (V kolikor so si v glavi dispozicije in pošiljki različne se upošteva te s pošiljke. Podatek ni obvezen, v kolikor se jih ne vpiše, se uporabi privzeta vrednost SIKOP)
- xi. Temp. sklad. (Temperatura na pošiljki se vpiše na vse kontejnerje, ki so na vrsticah, razen, če ima posamezen kontejner na vrstici vpisan svojo temperaturo)
- xii. IMDG + UN.NO. + p.g.

11. Dodate vrstice na katere vnesete obvezne podatke enako kakor danes:

- i. Kontejner
- ii. Velikost
- iii. Tip
- iv. Višina
- v. Tara
- vi. Št. plombe
- vii. Trans. Pak.
- viii. Bruto [kg]
- ix. Volumen [m3] (ni obvezno)
- x. Temp. frigo (Temperatura kontejnerja se upošteva na vrstici, v kolikor je nima se upošteva tista na pošiljki.)
- xi. **Št. predaje** (NOVO! PIN, obvezen podatek. V kolikor gre za kopenski vhod lahko v to polje vpišete Booking kontejnerja)

12. Na pošiljki praznih kontejnerjev vnesete obvezne podatke, ki so enaki kakor danes:

- i. Število naročenih CNT
- ii. Tip,
- iii. Velikost

- iv. Višina
- v. Booking (Obvezen podatek. V kolikor podatek vpišete so **posebni znaki ali ločila prepovedana**, saj bo dispozicijo kasneje zavrnilo)

- vi. Lastnik CNT.
- vii. Iz + Za + Via (V kolikor so si v glavi dispozicije in pošiljke različne se upošteva te s pošiljke. Podatek ni obvezen, v kolikor se jih ne vpiše se uporabi privzeta vrednost SIKOP)
- viii. Temp. [°C] (Za kontejnerje s temperaturo)

13. Nato vnesete obvezne podatke na vrsticah enako kakor danes:

- i. Kontejner
- ii. Tara
- iii. Tip prevoza (ni obvezen)
- iv. Oznaka prevoza (ni obvezna)
- b. Vnesete toliko vrstic, kolikor je je kontejnerjev. V kolikor gre za neimenovane kontejnerje je potrebno dodati toliko vrstic kolikor je kontejnerjev. Podatek Kontejner ostane prazno.

14. Na koncu dispozicijo tudi pošljete.

4. STRIP/STUFF

Z uvedbo EdiCentra2 se ukine izdelava enotne dispozicije.

4.1. Naročilo za delo

1. V aplikaciji Lunarisa izdelate naročilo za delo

Naročilo za delo 0/0
Status: NOV

Datum pričetka

OE

Pogodba

Storitev

Št. plana 0

Tovor

Teža (t) 0

Volumen (m3) 0

Novo

Pregled

2. Izberete storitev STRIP ali STUFF ter vnesete vse obvezne podatke, enako kakor danes.

Naročilo za delo 0/0
Status: NOV

Datum pričetka 4.5.2021 14:41

Št. plana 0

Tip prevoza ...

OE GT - Generalni tovari

Tovor PAPIR

Št. prevoz. 0

Pogodba

Teža (t) 1514

Ladja ...

Storitev STUFF - STUFFING (POLNJEDE)

Volumen (m3) 0

Vrsta pošiljke E - Prazni

Število rok 0

Pakiranje RO - Rola, zvitek

Število CNT 3

Skladišče Z30A - SKL. 30 HALA A

Število kosov 45

Tip CNT DRY - Dry box Kontejner za splošno upo

Tip skladišča ZA - Zaprt

Ozn. nevarnosti ...

Višina CNT 86 - 8'6" unit

Smer I - Izvoz

Dod. oznaka

Velikost CNT 20 - 20' Kontejner nominalne dolžine

Trajanje Z - Do zaključka

Dispozicija

Nadurno delo ☐

Poz. mapa 0

Informacije Najave kamionov (0) Specifikacija dostav (0) Komentar luke Navodila

+ Dodaj

Oznaka skladišča	Velikost CNT	Število CNT	Booking	Opis tovora
------------------	--------------	-------------	---------	-------------

3. Dodate zavihek Specifikacija dostav (obvezen podatek).

Informacije Najave kamionov (0) **Specifikacija dostav (1)** Komentar luke Navodila

+ Dodaj

Oznaka skladišča	Velikost CNT	Število CNT	Booking	Opis tovora
Z30A	20	3	12541002	PAPER

Skladišče	Z30A - SKL. 30 HALA A	Velikost CNT	20 - 20' Kontejner nominalne dolžine
Opis tovora	PAPER	Število CNT	3
Booking	12541002	Tip CNT	DRY - Dry box Kontejner za splošno upo
Ladjar	CMA - COMPANIE MARITIME	Višina CNT	86 - 8'6" unit
Oznaka CNT		Naročilo za sprostitve	

Delno polnjenje? ☐

- V zavihku Specifikacij dostav sta dve novi polji: Oznaka CNT in Naročilo za sprostitve
 - o V kolikor delate naročilo za delo za STUFF praznih kontejnerjev, polje Naročilo za sprostitve pustite prazno. Polje Oznaka CNT pa izpolnite samo v kolikor vam je ladjar sprostil **imenovan** kontejner. Obvezen podatek je Booking (sprostitve praznine).
 - o V kolikor delate naročilo za delo za STRIP polnih kontejner, pustite polje Booking prazno. Obvezno izpolnite polje Oznaka CNT, kjer vnesete številko kontejnerjev in polje Naročilo za sprostitve kamor vpišete Release Order Number od ladjarja (če delate STRIP za več kontejnerjev mora vsak imeti svojo Specifikacijo dostav). V primeru, da ima kontejner kopenski vhod morate v Naročilo za sprostitve vpisat Booking number (lahko ga vpišete v polje Booking ali Naročilo za sprostitve), ki ste ga vnesli na vhodni dispoziciji.

Oznaka CNT	<input type="text"/>	Naročilo za sprostitve	<input type="text"/>
------------	----------------------	------------------------	----------------------

4. Naročilo za delo na koncu shranite in pošljete.

4.2. DOST

Z uvedbo EdiCentra2 se dispozicija za dostavo (DDD DOST) kreira avtomatsko, ko v luki potrdijo plan dostav.

Status in številko dostave lahko spremljate na pregledu Plan dela – odstave /dostave ali med dispozicijami, kjer se bo pojavila avtomatsko, ko v luki potrdijo plan (dispozicija DDD z osnovno storitvijo DOST).

inarisQA Carina NPID SDIS Orodja Zunanji

ov / NPID / Plan dela - odstave

Naročnik ...

Izmena ...

Področje ...

Nar. št. ...

Pregledi

Potniki

Najava/Potrditev ladje

Zahteva za šifro ladje

Najava vagonov za prevoznike

Naročilo žel. vagonov

Izhodni razvag vagonov

Vhodni razvag vagonov

Naročilo za delo

Naročilo za prevoz CNT

Plan dela - odstave/dostave

Plan dela za vagon

Prednjava za polne vagon

Primopredaje vagonov

Plan kamionov

Datum od

Storitev ...

Skladišče ...

izm. DN

št.	Ver. nar.	Naročeni CNT	Potrjeni CNT	Disponirani CNT	n. DN	Datum dost.	Datum odst.	Izmena	Naročnik
i8	0	2	2	0		4.5.2021 16:17	4.5.2021 22:17	Prva	T.P.G. LOGISTIK
i1	0	4	4	0		16.2.2021 9:44	16.2.2021 17:44	Prva	T.P.G. LOGISTIK
i9	0	4	4	0	237761	16.2.2021 9:44	16.2.2021 16:44	Druga	T.P.G. LOGISTIK

- Statusi dostave na pregledu Plan dela – odstave/dostave:
 - N – Naročen
 - Z – Zaključen
 - E – V napaki

Nar. št.	Ver. nar.	Naročeni CNT	Potrjeni CNT	Disponirani CNTE	Disponirani CNTF	Št. izm. DN	Datum dost.	Datum odst.	Izmena	Naročnik	Storitev	Oznaka CNT	Status plana	Št. dostave	Št. poš.	Skd.
39861	0	4	4	0	0	237787	4.5.2021 14:15	5.5.2021 1:45	Druga	PGS KOPER D.O.O	STUFF		Z	7901457	1	SKD
39860	0	2	2	0	0	237786	20.4.2021 6:00	20.4.2021 18:00	Prva	PGS KOPER D.O.O	STRIP	MBIU5643221	Z	7901450	1	SKD
39859	0	2	2	0	0	237780	15.4.2021 14:00	16.4.2021 2:00	Druga	PGS KOPER D.O.O	STUFF		N		0	SKD
39855	0	2	2	0	0	237776	8.4.2021 14:00	9.4.2021 1:30	Druga	PGS KOPER D.O.O	STUFF		Z	7901431	1	SKD
39854	0	2	2	0	0	237777	8.4.2021 6:00	8.4.2021 18:00	Prva	PGS KOPER D.O.O	STRIP	MSKU2564537	N		0	SKD

4.3. DDD STRIP/STUFF

Ko je dostava na pregledu Plan dela – odstave /dostave v Z s številko dostave oz. je status dispozicije DDD DOST Zaključen ali Sprejet, lahko izdelate navadno Dispozicijo za dodatna dela DDD.

1. Osnovno storitev izberete STRIP ali STUFF.
2. Izpolnite podatke v glavi, kjer obvezno vpišete **Veza DIS** kamor vnesete **luško številko dostave** in glavo tudi shranite.
3. Če delate **STUFF** morate dodati Pošiljko Blaga (PB), kamor vnesete podatke blaga, ki ga polnite v kontejner (Karton, DVH blaga)

Informacije PB (1) F/CNT (0) E/CNT (0) DOI (0) Priloge (0) Navodila Komentarji Luke (0) Spremembe (0) Napake

Kopiraj + Dodaj

Št. poš.	Nakladnica	Blago	Smer	Kol.	Ozn. Pak.	Teža [kg]	Vol. [m3]
1120045	PAPIR	PAPIR	I	100	RD	1.000,00	0,00

Naziv blaga
PAPIR
Nakladnica
1120045
Booking
BOOKING
Markacija
BREZ
Transp. pak.
RO - Rola, zvitek
Teža
1.000,00
Trg. pak.
...
Smer blaga
I - Izvoz
Ex Ladija
...

Količina
100
Volumen
0
Količina
0
Lastnik

SBE
karton
DVH
VCP
00 - NE VCP
Iz
SI - SLOVENIJA
Za
HR - HRVASKA
Via
SI - SLOVENIJA
Skladišče
ZA - Zaprt
Temp. skladi.
IMDG razred
...
Oznaka
Z30A - SKL. 30 HALA A
URL NO.
P.G.

Čisti

Vstave (1) DOI (0)

Št.	Kol.	Pak.	Teža [kg]	Vol. [m3]	Tip pr.	Prevoz	Markacija
100	RD		1.000,00		...		BREZ

Markacija
BREZ
Transp. pak.
100
Bruto [kg]
1.000,00
Tip prevoza
...

Trg. pak.
...
Volumen [m3]
0
Oznaka prevoza

- Obvezno vnesete tudi Priloge in DOI.
- Če delate **STRIP** morate dodati pošiljko polnih kontejnerjev (PF) kamor vnesete podatke o blagu, ki so v kontejnerju in vrstice kontejnerjev (VF).
 - V polje SBE vpišete številko kartona, ki se je kreiral z dostavo
 - V polje DVH vpišete luško številko dostave

Informacije PB (0) F/CNT (2) E/CNT (0) DOI (0) Priloge (1) Navodila Komentarji Luke (0) Spremembe (0) Napake

Kopiraj + Dodaj

Št. poš.	Nakladnica	Booking	Smer	Blago	Kol.	Ozn. Pak.	Teža [kg]
1			T	TEST	50	PC	5.000,00

Naziv blaga
TESTI
Nakladnica
Booking
Markacija
Lastnik CNT
MAE - MAERSK LINE
Transp. pak.
PC - Kolita
Teža
5.000,00
Trg. pak.
...
Smer blaga
T - Transit
Ex Ladija
...

Količina
50
Volumen
0
Količina
0
Lastnik
MAE

SBE
0
DVH
0
VCP
POT - Pomolni tranzit
Iz
...
Za
...
Via
...
Skladišče
...
Temp. skladi.
IMDG razred
...
Sklad. odstave
...
Nar. za delo.

Čisti

Vstave (1) DOI (0) Navodila

Št. vrstice	Kontejner	Plomba	Velikost	Tip	Višina	Zbirni	Stat. vrstice	TOS Order	Količina	Pak.	Teža	Lash.m.	VGM	Temp.
1	MBU5643221	PL4567	20	DRY	86			0	50	PC	5.000,00			

+ Dodaj

- Obvezno dodate tudi Priloge in DOI.
- Na koncu dispozicijo tudi pošljete.

5. SPECIALNE DOSATVE (DOSG, DOSV, DOSC) IN GENSETI (DOFA, DOEA)

1. V aplikaciji Lunaris izdelate dispozicijo tipa DDD (Dispozicija za dodatna dela)
 - a. Osnovna storitev mora bit v skladu s tipom dispozicije:
 - i. DOSC – dostava na carino
 - ii. DOSG – dostava na generalni pregled
 - iii. DOSV – dostava na veterino
 - iv. DOFA – dostava na praznjenje gensetov
 - v. DOEA – dostava na polnjenje gensetov
2. V glavi dispozicije vnesete obvezne podatke:
 - i. Blago
 - ii. Izvajalec (KT)
 - iii. Skladišče (KT)
 - iv. Oznaka (izpolnjena skladno s storitvijo):
 1. DOSC – **CARN**
 2. DOSG – **TROP**
 3. DOSV – **VTRN**
 4. DOEA – **GENS**
 5. DOFA - **GENS**
 - i. Iz + Za + Via (se jih upošteva za vse zabojnike razen, če je na pošiljki določeno drugače. Podatek ni obvezen, v kolikor se jih ne vpiše, se uporabi privzeta vrednost SIKOP)
 - v. Storitve (**DOSC, DOSV, DOSG, DOEA, DOFA**)
 - vi. Dodatne storitve (v kolikor jih naročate)
 - vii. Ladja
 - viii. Ticanje
 - ix. Plačnik (obvezen podatek ampak se ne preverja)
 - x. Plačilo (obvezen podatek ampak se ne preverja)
 - xi. Agent CNT (obvezen podatek ampak se ne preverja)

3. Na koncu glavo dispozicije obvezno tudi shranite.
4. Pri izdelavi dispozicije za dostavo na specialni pregled lahko uporabite tudi gumb EC2 za priklic podatkov, v kolikor gre za kontejner v importu. Pogoji veljajo enako, kot pri izdelavi izhodne dispozicije.
5. Na pošiljki polnih kontejnerjev vnesete obvezne podatke, ki so enaki kakor danes:
 - i. Naziv blaga

- ii. Nakladnica (Ni obvezna. V kolikor se jo vpiše so kakršnikoli **posebni znaki ali ločila prepovedani**, saj bo dispozicijo kasneje zavrnilo!)
- iii. Booking (**Posebni znaki ali ločila so prepovedani**, saj bo dispozicijo kasneje zavrnilo)
- iv. Lastnik CNT.
- v. Trans. Pak.
- vi. Količina
- vii. Teža
- viii. Smer blaga
- ix. Lastnik
- x. Iz + Za + Via (V kolikor so si v glavi dispozicije in pošiljki različne se upošteva te s pošiljke. Podatek ni obvezen, v kolikor se jih ne vpiše, se uporabi privzeta vrednost SIKOP)
- xi. Temp. sklad. (Temperatura na pošiljki se vpiše na vse kontejnerje, ki so na vrsticah, razen, če ima posamezen kontejner na vrstici vpisan svojo temperaturo)
- xii. IMDG + UN.NO. + p.g.

The screenshot shows a web-based form for shipping manifest entry. A red rectangular border highlights the main data entry area. The form is organized into several sections:

- Top Header:** Includes buttons for 'Kopiraj', 'Izvezi', and 'Dodaj'.
- Table Headers:** A row of headers: 'Št. poš.', 'Nakladnica', 'Booking', 'Smer', 'Blago', 'Kol.', 'Ozn. Pak.', 'Teža [kg]'.
- Main Form Fields:**
 - Left Column:** Fields for 'Naziv blaga', 'Nakladnica', 'Booking', 'Markacija', 'Lastnik CNT.', 'Transp. pak.', 'Teža', 'Trp. pak.', 'Smer blaga', 'Ex Ladja', and 'Skladišče vrzila'.
 - Middle Column:** Fields for 'Količina', 'Volumen', 'Količina', and 'Lastnik'.
 - Right Column:** Fields for 'SBE', 'DVH', 'VCP', 'Iz', 'Za', 'Via', 'Skladišče', 'Temp. sklad.', 'IMDG razred', 'Sklad. odstavke', 'Nar. za delo', 'Oznaka', 'UN.NO.', 'p.g.', and 'Plan'.
- Bottom Bar:** Includes 'Vrstice (0)', 'DOI (0)', 'Navodila', and buttons for 'Izvezi', 'Plan', and 'Plan'.

6. Dodate vrstice na katere vnesete obvezne podatke enako kakor danes:

- i. Kontejner
- ii. Velikost
- iii. Tip
- iv. Višina
- v. Tara
- vi. Št. plombe
- vii. Trans. Pak.
- viii. Bruto [kg]
- ix. Volumen [m3] (ni obvezno)
- x. Temp. frigo (Temperatura kontejnerja se upošteva na vrstici, v kolikor je nima se upošteva tista na pošiljki.)
- xi. **Št. predaje** (NOVO! PIN, obvezen podatek. V kolikor gre za kopenski vhod lahko v to polje vpišete Booking kontejnerja)

Št. vrstice	Kontejner	Plomba	Velikost	Tip	Višina	Zbirni	Stat. vrstice	TOS Order	Količina	Pak.	Teža	Lash.m.	VGM	Temp.
			<input type="checkbox"/>			0		0,00			

Kontejner

Velikost

Tip

Višina

Tara

Št. plombe

Skladišče vračila

Št. predaje

Status vrstice

TOS Order

Napaka - koda

Napaka - vsebina

Zbirni ☐

Markacija

Transp. pak.

Bruto [kg]

LASH.M. [kg]

VGM [kg]

Volumen [m3]

Trg. pak.

Temp. frigo

Tip prevoza

VSTN ☐

Discharged ☐

8. Obvezno dodate tudi Priloge in DOI.
9. Na koncu dispozicijo tudi pošljete.

5. KRATKA NAVODILA O SPREMEMBAH PRI SPREJEMU IN ZAVRNTVAH DISPOZICIJI

Z uvedbo sistema EC2 se dispozicija, kot dokument, razbije na postavke zabojnikov. Sistem EC2, pa sprejema in zavrača vsak zabojnik posebej. Tako imate lahko dispozicijo, ki ima dva od treh zabojnikov sprejetih, eden pa je zavrnen.

Celotna dispozicija se sprejme ali zavrne samo ob prvi formalni kontroli, kar je enakovredno sedanjem statusu Formalno sprejet ali Formalno zavrnen.

Status zabojnika najdete na posamezniki vrstici.

Razlaga statusov na vrstici kontejnerja:

Status APT nadomešča današnji Sprejem dispozicije s strani Kontejnerskega terminala. V tem statusu tudi prejmete luško številko po kateri se bo zabojnik naložil, razložil ali dostavil.

- Tudi luška številka oz. TOS Order ni več vezana na celotno dispozicijo ampak na vsak zabojnik posebej.

Vrstice (3) DOI (0) Navodila														
	Št. vrstice	Kontejner	Plomba	Velikost	Tip	Višina	Zbirni	Stat. vrstice	Količina	Pak.	Teža	Lash.m.	VGM	Temp.
•	1	MNRU1252112	PL2154	40	DRY	96	<input type="checkbox"/>	APC	50	CT	25.000,00		28.800,00	
•	2	ODLU0215412	05368	40	DRY	96	<input type="checkbox"/>	APC	50	CT	25.000,00		28.800,00	
•	3	ATSU0348812	NS2154	40	DRY	96	<input type="checkbox"/>	APC	50	CT	25.000,00		28.800,00	

</

SRVA	Status	Ime Statusa	Primerjava Danes	Pomen Statusa
Odgovor na celotno dispozicijo	ACC	Accepted		Formalno sprejet dokument
	COM	Completed	ODIS.LZ	Zaključek SRVR
	REJ	Rejected	ODIS.LE	Zavrnitev SRVR s strani EC2
	CAN	Canceled		Delno zaključevanje celotnega SRVR v EC2
Odgovor na posamezen zabojnik	APC	Approved by Customs	ODIS.LF	Full CNT - Sprejeto s strani Carine, čakanje VBS najave ali Razvaga
	SNC	Sent To Customs	ODIS.LC	Full CNT - poslano na Carino, čakanje na odgovor
	SNT	Sent to TOS		Poslano na TOS po kontejnerjih
	APT	Approved by TOS	ODIS.LD	Sprejeto s strani TOSa po kontejnerjih, čakanje na premik
	COM	Completed	ODIS.LZ	Prejet Premik posameznega kontejnerja
	REJ	Rejected	ODIS.LE	Zavrnitev s strani TOSa ali Carine po posameznem kontejnerju
	CAN	Canceled		Preklic posameznega kontejnerja v EC2

Glava dispozicije ostane Formalno sprejeta dokler vsi kontejnerji ne prejmejo premika (status vseh vrstic v COM), takrat preide v zaključeno.

5.1. Nov pregled Pregled KT

Za lažji pregled stanja na kontejnerjih smo dodali nov pregled Pregled KT, ki ga najdete pod SDIS -> Dispozicija -> Pregled KT.

Carina ▼ NPID ▼ SDIS ▼ Orodja ▼ WMS ▼ Zunanji ▼

Domov / SDIS / Dispozicije

Dispozicija
Skladiščna dokumentacija ▶

Nova DIZ
Nova DVH
Nova DDD
Nova DIR
Nova BZ CNT
Nova enotna DOST
Nova enotna DSTRI/DSTUF

Pregled
Pregled KT
Inicijalizacija dispozicije
Za podpis
Gibanje kontejnerjev

Status: ...

Št. dispozicije:

Luška št. disp.:

CNT:

Booking:

Samo tiskane ☐ Brez dela ☐

Išči Danes Ponastavi

Domov / SDIS / Dispozicije KT

Status vrstice: ...

Št. dispozicije:

TOS order:

CNT:

Booking:

Datum od: 9.6.2021

B/L:

Avtor dok.: ...

Agent CNT: ...

Storitev: ...

Datum do:

Ladja: ...

Ticanje:

Stanje CNT: ☒ Poln ☐ Prazen

☐ Vhod kopno (K-T,V-T)

☐ Izhod kopno (T-K,T-V)

☐ Vhod ladja (L-T)

☐ Izhod ladja (T-L)

☐ Dodatna dela

Išči Danes Ponastavi

Int.	Stanje	Status VR	Tip	Stor.	TOS order	Po/Vr	F/E	Gib.	Kontejner	Tip	Booking	Blago	Zbirni	Pak.	Količina	Teža	Lash.m	VGM	Temp.	I
841858	17 - POGOJNO SPREJETA	APC - Potrjen s strani FURS	DVH	K-T	0	1/1	F		MJAU6658748	20 / DRY / 86	6664446	GENSETI	<input type="checkbox"/>	PC	33,00	556,00		2.656,00		
841858	17 - POGOJNO SPREJETA	APC - Potrjen s strani FURS	DVH	K-T	0	1/2	F		MJAU6658749	20 / DRY / 86	6664446	GENSETI	<input type="checkbox"/>	PC	33,00	555,00		2.655,00		
841857	17 - POGOJNO SPREJETA	APC - Potrjen s strani FURS	DVH	K-T	0	1/2	F		TCNU6658749	20 / DRY / 86	6664446	GENSETI	<input type="checkbox"/>	PC	33,00	555,00		2.655,00		
841857	17 - POGOJNO SPREJETA	APC - Potrjen s strani FURS	DVH	K-T	0	1/1	F		TCNU6658748	20 / DRY / 86	6664446	GENSETI	<input type="checkbox"/>	PC	33,00	556,00		2.656,00		